



Basic 2024

for Allplan 2022/2023/2024

Download - Installazione - QuickStart

Sommario

Note Generali	2
Registrazione al portale APP-Easy	3
Procedura di acquisto di AE_Basic	6
NOTE IMPORTANTE in preparazione all'Installazione AE_Basic	13
Installazione AE_Basic	15
Modello Prototipo - Template	18
Mostra a Video	19
Layer	20
Assistenti	21
Stili Area	22
Aspetti personalizzati	24
Informazioni condivisione Progetto contenente Smart Parts AE	25

Note Generali

I contenuti del presente documento potrebbero essere soggetti a variazioni.

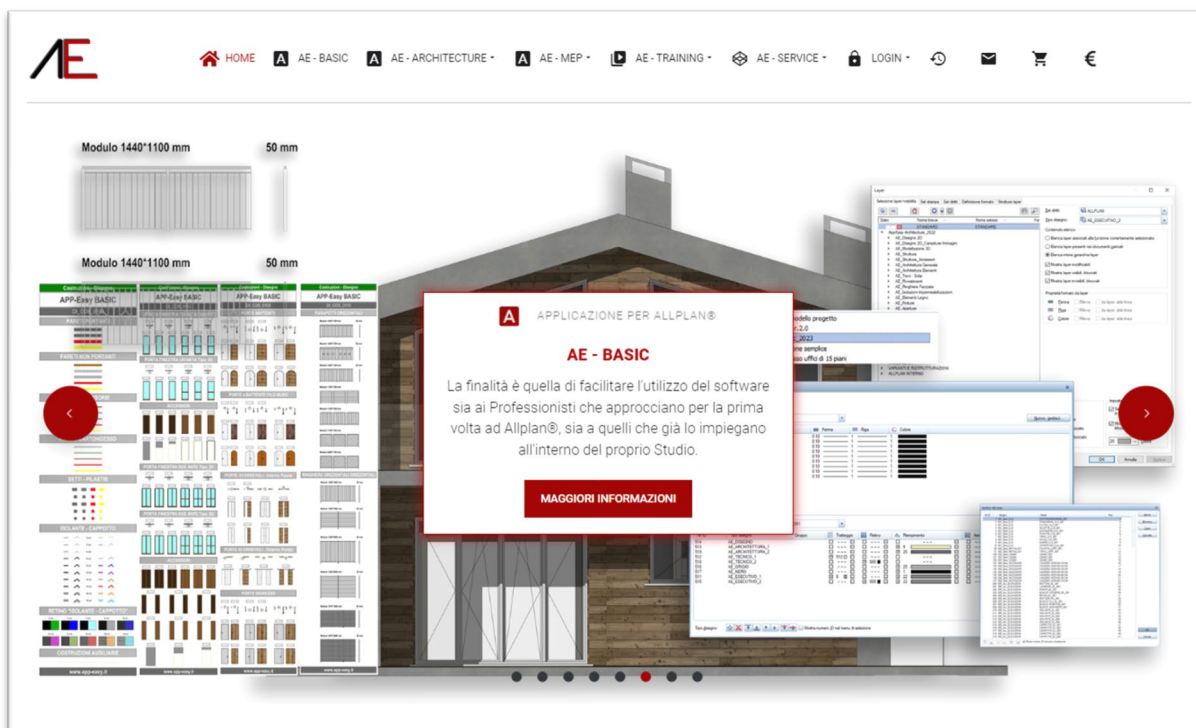
Si declina ogni responsabilità sull'accuratezza delle informazioni e dei risultati proposti.

La decisione se e come utilizzare le informazioni proposte è responsabilità diretta di chi le utilizza.

In ogni caso si applicano i termini e le condizioni di licenza d'uso dei pacchetti App-Easy.

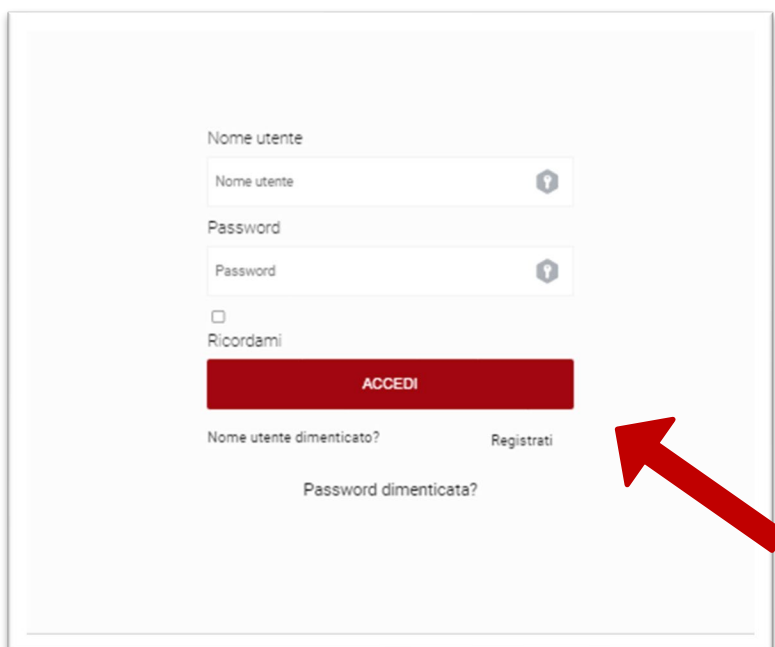
Registrazione al portale APP-Easy

www.app-easy.it



Attivare il menu *LOGIN*





Nome utente

Nome utente

Password

Password

☐ Ricordami

ACCEDI

[Nome utente dimenticato?](#) [Registrati](#)

[Password dimenticata?](#)

A red arrow points to the 'Registrati' link.

Se **NON** è ancora registrato Cliccare su *Registrati*.

Viene visualizzata la seguente maschera.

Compilare i campi riservati alla registrazione.

Quelli contrassegnati dall' * sono obbligatori.

E-mail*

Email di conferma*

Password*

Requisiti minimi - Caratteri: 12

?

Verifica password*

Informazioni indirizzo

Tipo cliente*

☒ Professionista | Società
☐ Privato

Nome*

Cognome*

Azienda

Indirizzo*

C.A.P.*

Città*

Provincia*

Nazione*

Italy (Italia) ▼

Telefono

Partita IVA*

Codice Fiscale*

Codice SDI *

*Codice SDI | Se non è in suo possesso indicare: 0000000

E-mail PEC*

Acconsento*

☐ Trattamento dei dati personali - art. 13 del Regolamento UE 2016/679

I campi con il simbolo (*) sono obbligatori.

1

Registrazione

Successivamente cliccare su *Registrazione*.

1 - Se state acquistando un pacchetto saranno indispensabili anche i dati fiscali per l'emissione della fattura elettronica.

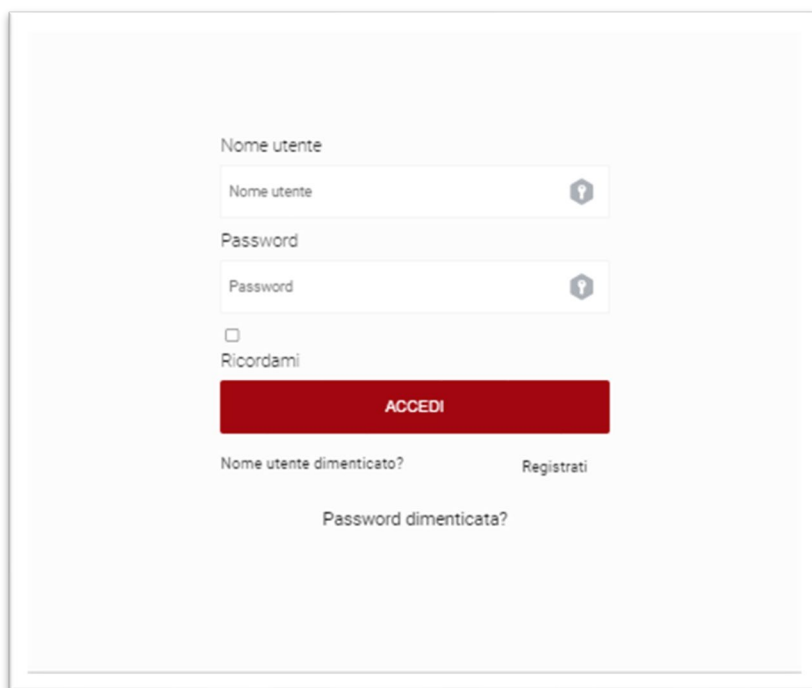
AE_Basic - Download - Installazione - QuickStart

Pag. 5

Procedura di acquisto di AE_Basic

Sito di riferimento: www.app-easy.it

Per procedere all'acquisto di AE Basic bisogna aver effettuato l'accesso al sito.



Nome utente

Nome utente

Password

Password

☐ Ricordami

ACCEDI




















Nome utente dimenticato? Registrati

Password dimenticata?

Digitare **Nome Utente** e **Password** e cliccare su *Accedi*.

Cliccare sull'icona in alto a destra €



AE - BASIC	AE - ARCHITECTURE	AE - MEP	AE - TRAINING
<p>€ 200,00 € 150,00</p> <p>NUOVA LICENZA</p> <p><u>PREZZO IVA ESCLUSA</u></p> <p> ACQUISTA ORA</p> <p> UPGRADE RICHIEDI INFORMAZIONI</p> <p>  CONTENUTI AE - BASIC 20xx  AE - BASIC VS AE - ARCHITECTURE  DOWNLOAD - INSTALLAZIONE </p> <p>  GRATUITO per IL CLIENTE ALLPLAN Italia con contratto SERVICEPLUS  IL PRODOTTO AE - BASIC È GIÀ CONTENUTO IN AE - ARCHITECTURE </p> <p> LICENZA STUDIO: AE - BASIC r20 XX Il pacchetto può essere installato su tutte le postazioni Allplan in possesso del Cliente. </p> <p>Sarà fornito il SETUP delle ultime TRE versioni di Allplan ed il CODICE SERIALE della licenza d'uso.</p>	<p>€ 600,00 € 590,00</p> <p>NUOVA LICENZA</p> <p><u>PREZZO IVA ESCLUSA</u></p> <p> ACQUISTA ORA</p> <p> UPGRADE RICHIEDI INFORMAZIONI</p> <p>  CONTENUTI AE - ARCHITECTURE 20xx  NOVITÀ AE - ARCHITECTURE 20xx  DOWNLOAD - INSTALLAZIONE 20xx </p> <p>  GRATUITO per IL CLIENTE ALLPLAN Italia con contratto SERVICEPLUS </p> <p> LICENZA STUDIO: AE - ARCHITECTURE r20 XX Il pacchetto può essere installato su tutte le postazioni Allplan in possesso del Cliente. </p> <p>Sarà fornito il SETUP delle ultime TRE versioni di Allplan ed il CODICE SERIALE della licenza d'uso.</p>	<p>€ 600,00 € 590,00</p> <p>NUOVA LICENZA</p> <p><u>PREZZO IVA ESCLUSA</u></p> <p> ACQUISTA ORA</p> <p> UPGRADE RICHIEDI INFORMAZIONI</p> <p>  CONTENUTI AE - MEP R2.1  DOWNLOAD - INSTALLAZIONE </p> <p> LICENZA STUDIO: AE - MEP r2.1 Il pacchetto può essere installato su tutte le postazioni Allplan in possesso del Cliente. </p> <p>Sarà fornito il SETUP delle ultime TRE versioni di Allplan ed il CODICE SERIALE della licenza d'uso.</p>	<p>€ 189,00</p> <p>NUOVA LICENZA</p> <p><u>PREZZO IVA ESCLUSA</u></p> <p> ACQUISTA ORA</p> <p> RINNOVO DELLA SUBSCRIPTION</p> <p> <input checked="" type="checkbox"/> ABBONAMENTO IN STREAMING PER 12 MESI <input checked="" type="checkbox"/> ACCESSO A TUTTI I CONTENUTI PER 12 MESI <input checked="" type="checkbox"/> AGGIORNAMENTI / NUOVI CONTENUTI </p> <p> LICENZA STUDIO: AE - TRAINING Accesso contemporaneo per i collaboratori interni allo Studio con il medesimo utente. </p> <p>Se l'abbonamento è stato sottoscritto con ALLPLAN Italia srl, i 12 mesi saranno conteggiati dalla data del contratto.</p>

Optare per **AE_Basic_20xx**

1 Login | Carrello
2 Modalità di pagamento
3 Sondaggio | Informazioni cliente
4 Condizioni contrattuali
5 Fine

Dati per la fatturazione

Nome	Prezzo unitario	Quantità	Prezzo totale
AE_BASIC (NUOVA LICENZA)	590,00 €	1	590,00 €
Totale Parziale			590,00 €
I.V.A.			129,80 €
Totale			719,80 €

CODICE DI SCONTO - Inserire il CODICE DI SCONTO e premere il tasto AGGIUNGERE

Codice di sconto **AGGIUNGERE**

Utilizzando il codice di sconto NON sarà richiesto il metodo di pagamento

Proseguì

- Se si ha a disposizione un codice di sconto INSERIRLO nell'apposito campo e cliccare su **AGGIUNGERE**.
Il costo del pacchetto sarà **azzerato**

Nome	Prezzo unitario	Quantità	Prezzo totale
AE_BASIC (NUOVA LICENZA)	590,00 €	1	590,00 €
Totale Parziale			590,00 €
Totale			0,00 €

CODICE DI SCONTO - Inserire il CODICE DI SCONTO e premere il tasto AGGIUNGERE

Il codice del tuo buono è :

Utilizzando il codice di sconto NON sarà richiesto il metodo di pagamento

Il codice di sconto inviato da ALLPLAN Italia srl ai Clienti in Serviceplus AZZERA il costo del pacchetto. I codici di sconto posso essere utilizzati UNA sola volta e vengono automaticamente disabilitati.

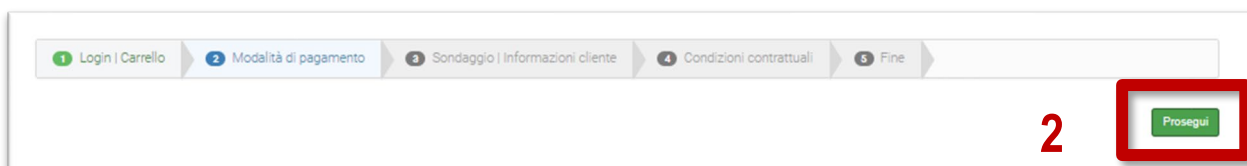
- Cliccare su *Proseguì*.



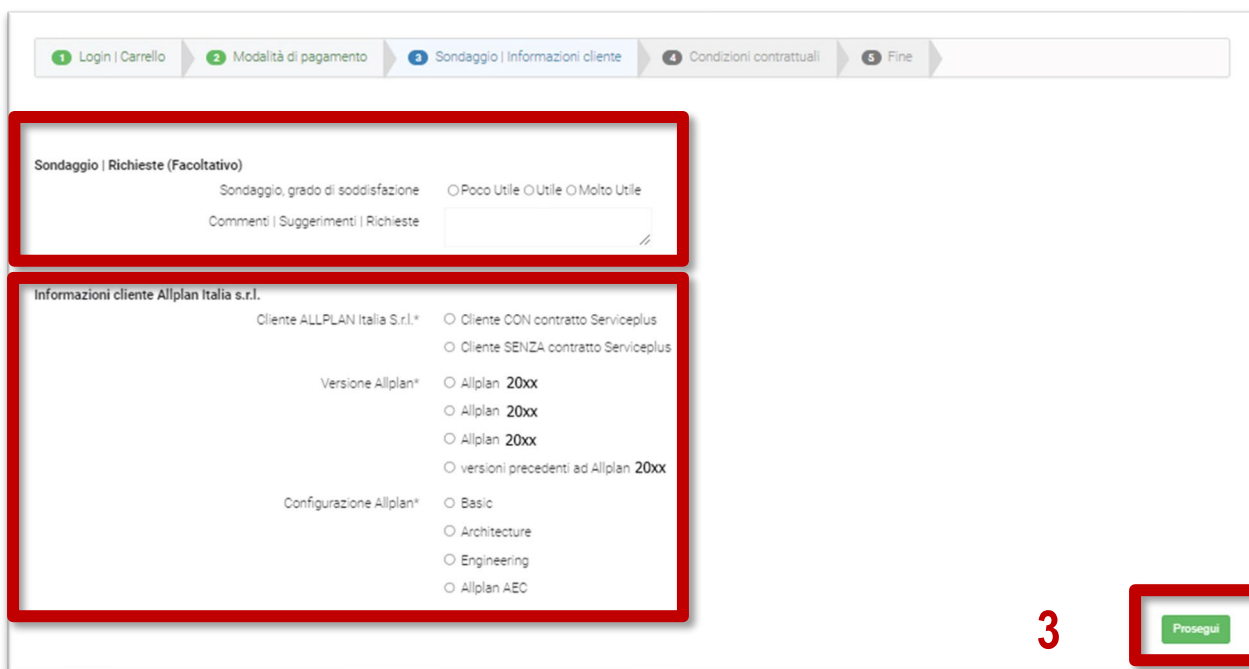
1- Definire la modalità di pagamento

- Bonifico Bancario
- PayPal – Carta di Credito

Se è stato inserito un codice di sconto fornito da ALLPLAN Italia, in questa videata si potrà esclusivamente proseguire



2- Cliccare su *Prosegui*.



1- Sondaggio | Richieste (Facoltativo)

Sondaggio, grado di soddisfazione ☐ Poco Utile ☐ Utile ☐ Molto Utile

Commenti | Suggerimenti | Richieste

2- Informazioni cliente Allplan Italia s.r.l.

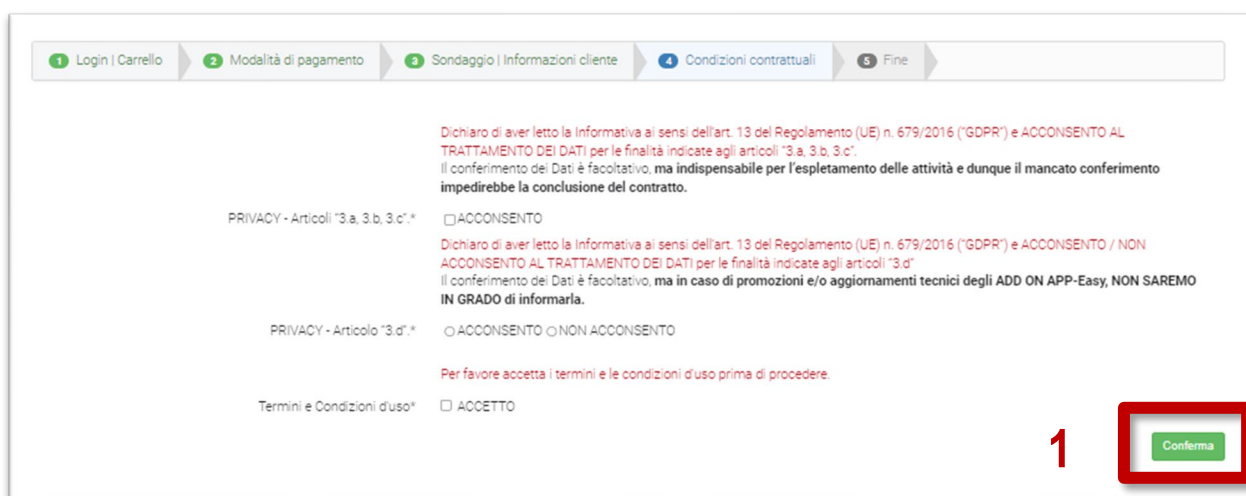
Cliente ALLPLAN Italia S.r.l.* ☐ Cliente CON contratto Serviceplus
☐ Cliente SENZA contratto Serviceplus

Versione Allplan* ☐ Allplan 20xx
☐ Allplan 20xx
☐ Allplan 20xx
☐ versioni precedenti ad Allplan 20xx

Configurazione Allplan* ☐ Basic
☐ Architecture
☐ Engineering
☐ Allplan AEC

3-

- 1- Sondaggio Facoltativo
- 2- Informazioni Cliente Allplan (si evidenzia che viene fornito esclusivamente il setup per le ULTIME TRE versioni di Allplan in commercio). Le versioni precedenti NON sono supportate.
- 3- Cliccare su *Prosegui*.



1 Login | Carrello 2 Modalità di pagamento 3 Sondaggio | Informazioni cliente 4 Condizioni contrattuali 5 Fine

Dichiaro di aver letto la Informativa ai sensi dell'art. 13 del Regolamento (UE) n. 679/2016 ("GDPR") e ACCONSENTO AL TRATTAMENTO DEI DATI per le finalità indicate agli articoli "3 a, 3 b, 3 c)". Il conferimento dei Dati è facoltativo, **ma indispensabile per l'espletamento delle attività e dunque il mancato conferimento impedirebbe la conclusione del contratto.**

PRIVACY - Articoli "3 a, 3 b, 3 c)*" ☐ ACCONSENTO

Dichiaro di aver letto la Informativa ai sensi dell'art. 13 del Regolamento (UE) n. 679/2016 ("GDPR") e ACCONSENTO / NON ACCONSENTO AL TRATTAMENTO DEI DATI per le finalità indicate agli articoli "3 d)". Il conferimento dei Dati è facoltativo, **ma in caso di promozioni e/o aggiornamenti tecnici degli ADD ON APP-Easy, NON SAREMO IN GRADO di informarla.**

PRIVACY - Articolo "3 d)*" ☐ ACCONSENTO ☐ NON ACCONSENTO

Per favore accetta i termini e le condizioni d'uso prima di procedere.

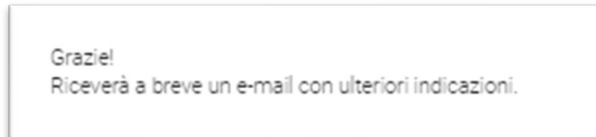
Termini e Condizioni d'uso* ☐ ACCETTO

1 Conferma

IMPORTANTE

Leggere attentamente le condizioni contrattuali relative alla Privacy e ai Termini e Condizioni d'Uso.

- 1- Cliccare su *Conferma*.



Grazie!
Riceverà a breve un e-mail con ulteriori indicazioni.

L'ordine è stato confermato.

APP-EASY

Abbiamo il piacere di confermare la creazione del vostro ordine [G3U5E92](#) su <https://www.app-easy.it/> il giorno 2022-10-10 alle ore 11:06

Buongiorno App-Easy Staff,

Grazie per acquistato presso <https://www.app-easy.it/>.

Indirizzo per la fatturazione

Matteo Tassinari

Italy

RIEPILOGO ORDINE

Nome	Prezzo unitario	Quantità	Totale
AE - Basic r.2023 (NUOVA LICENZA)			
AE Basic r.2023.00 (Allplan2021)	150,00 €	1	150,00 €
AE Basic r.2023.00 (Allplan2022)			
AE Basic r.2023.00 (Allplan2023)			
Totale Parziale	150,00 €		
Buono	-150,00 €		
Totale ordine senza I.V.A.	0,00 €		
Totale ordine con I.V.A.	0,00 €		

PRIVACY - Informativa ai sensi dell'art. 13 del Regolamento (UE) n. 679/2016 ("GDPR")

PRIVACY - Articoli "4.a, 4.b, 4.c" : ACCONSENTO

PRIVACY - Articolo "4.d" : ACCONSENTO

Termini e Condizioni d'uso : ACCETTO

Dati Seriali	In allegato al prodotto
	AE - Basic r.2023 (NUOVA LICENZA)

Grazie ancora per avere acquistato presso <https://www.app-easy.it/>.

Cordiali Saluti

APP - EASY Staff

a- Eseguire il **download** del **setup** desiderato (Allplan 2021 e/o Allplan 2022 e/o Allplan 2023).

b- Annotarsi il **codice seriale** che sarà richiesto in fase di installazione.

NOTE IMPORTANTE in preparazione all'Installazione AE_Basic

VERSIONI PRECEDENTI del PACCHETTO AE_BASIC

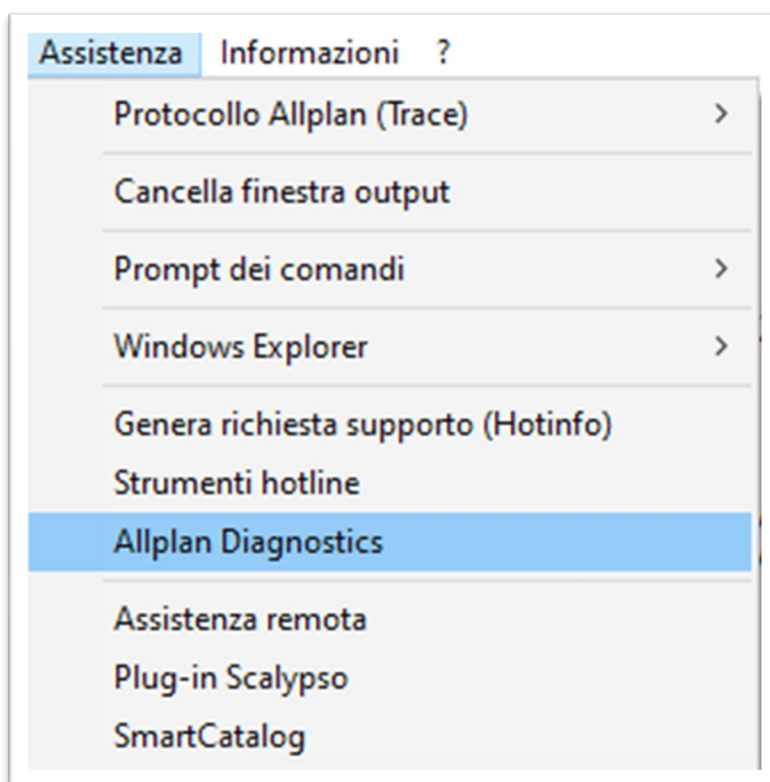
1- Sul PC NON è presente alcuna versione di AE_Basic: Passare al capitolo Installazione AE_Basic

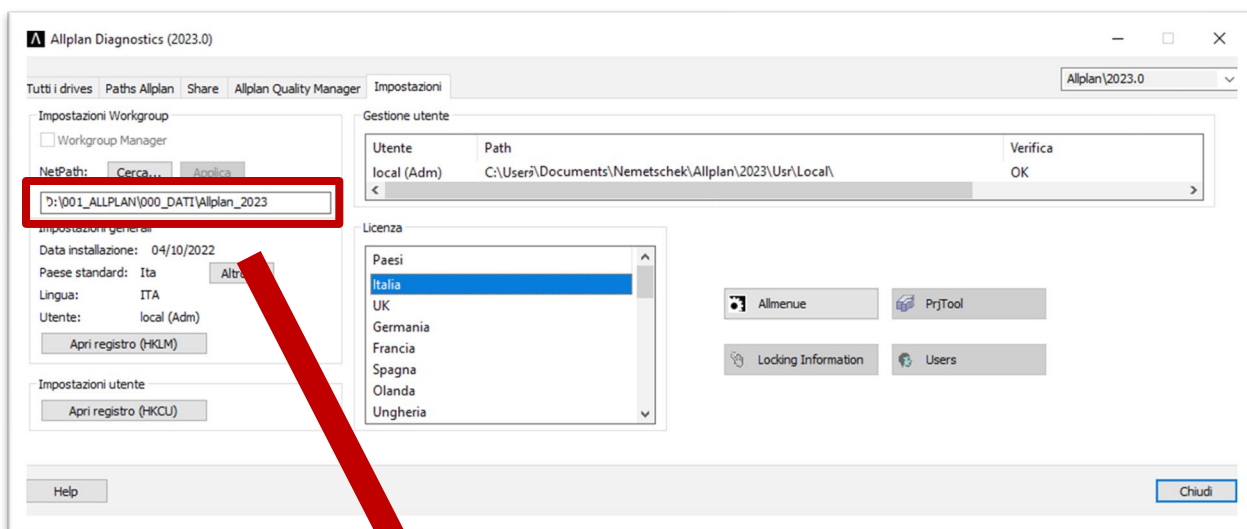
2- Sul PC è presente una versione di AE_Basic:

- Se si desidera mantenere ENTRAMBE le versioni procedere con la nuova installazione (passare al capitolo Installazione AE_Architecture)
- Se si desidera ELIMINARE le versioni precedenti procedere con la disinstallazione (tramite il disinstaller di windows) delle vecchie versioni PRIMA di installare la nuova versione.

da Allplan 2022 e successive versioni

1- Prima di procedere all'installazione di AE_Basic, SE è stato modificato il percorso dei "Dati" di Allplan tramite *Allplan Diagnostic* impostare i medesimi i percorsi nel Registro del sistema operativo corrispondano

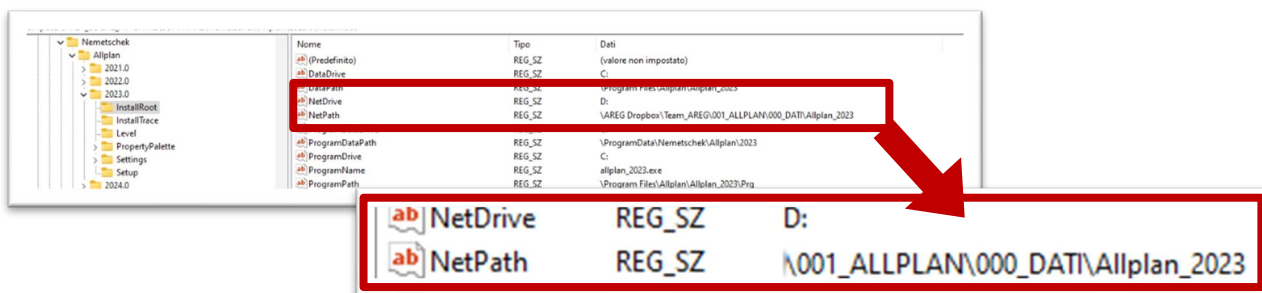




in Allplan 2024



in Allplan 2022/2023



Se i dati fossero posizionati su un server, utilizzare le seguenti indicazioni

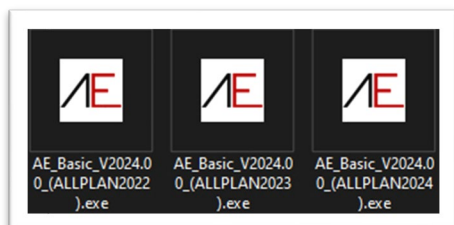
\\server\Dati\Allplan oppure **\\192.168.1.100\Archivio\Allplan** (nel caso di un NAS)

In questo caso la chiave **NETDRIVE** sarà **\\server\Dati** o **\\192.168.1.100\Archivio** mentre la chiave **NETPATH** sarà **\\Allplan**

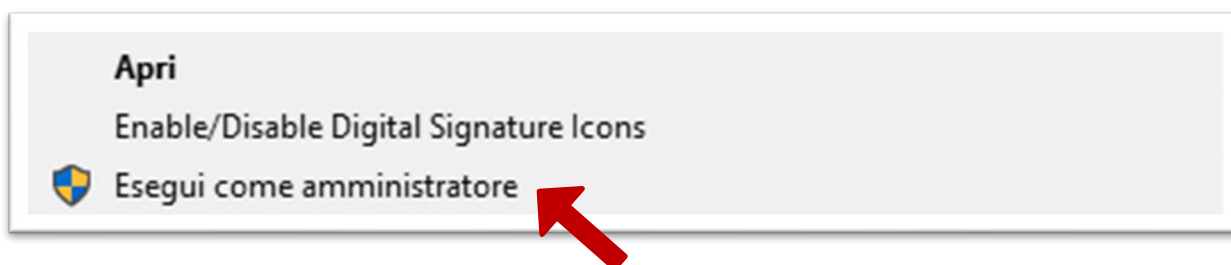
Installazione AE_Basic

Di seguito la procedura di installazione. Eseguito il download del setup, procedere come segue:

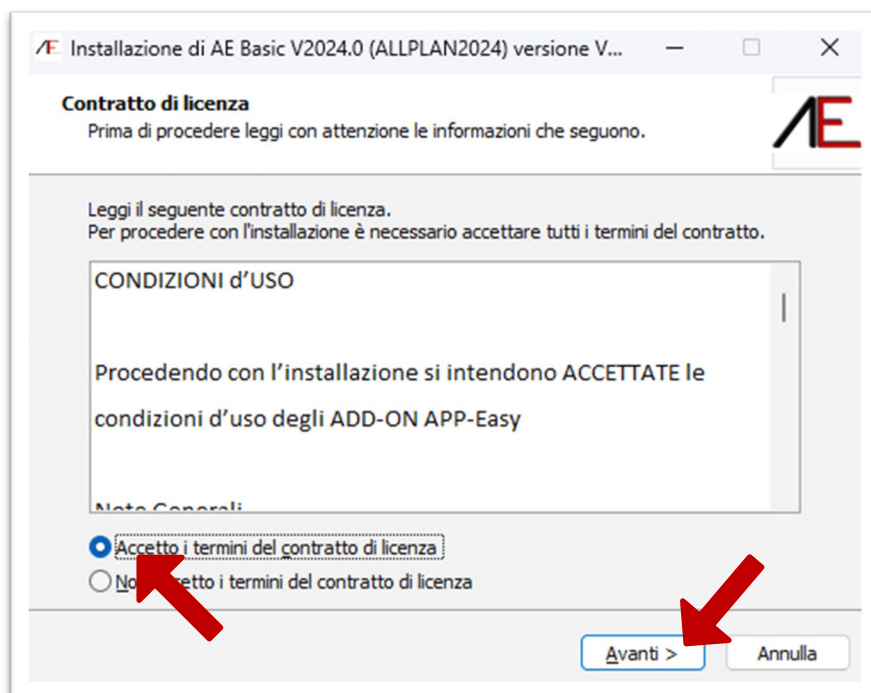
CHIUDERE l'applicazione ALLPLAN



Tasto DX del mouse sul file di SETUP idoneo alla versione di Allplan installata ed optare per *Esegui come Amministratore*

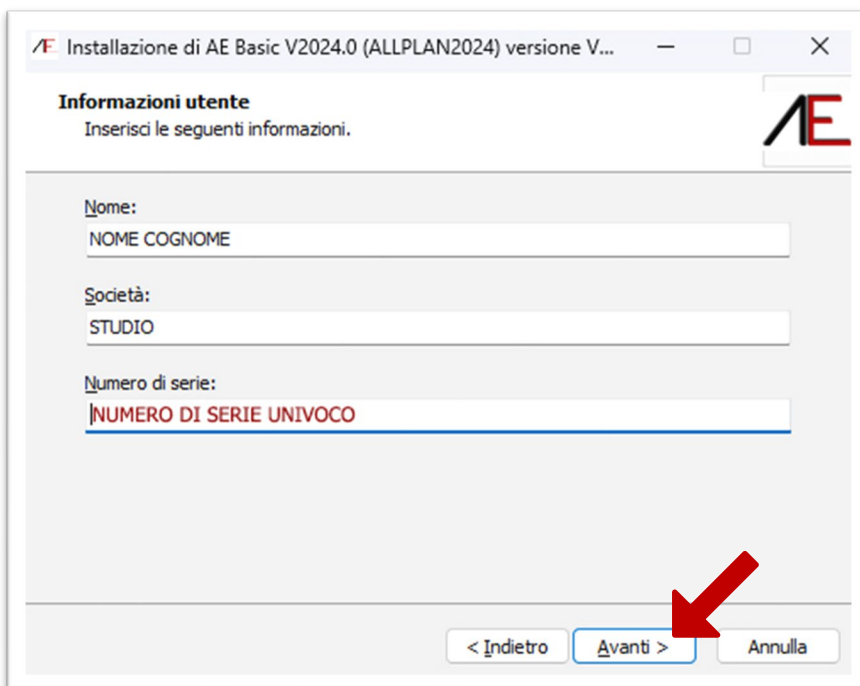


Alla successiva richiesta del Sistema Operativo confermare con **SI**

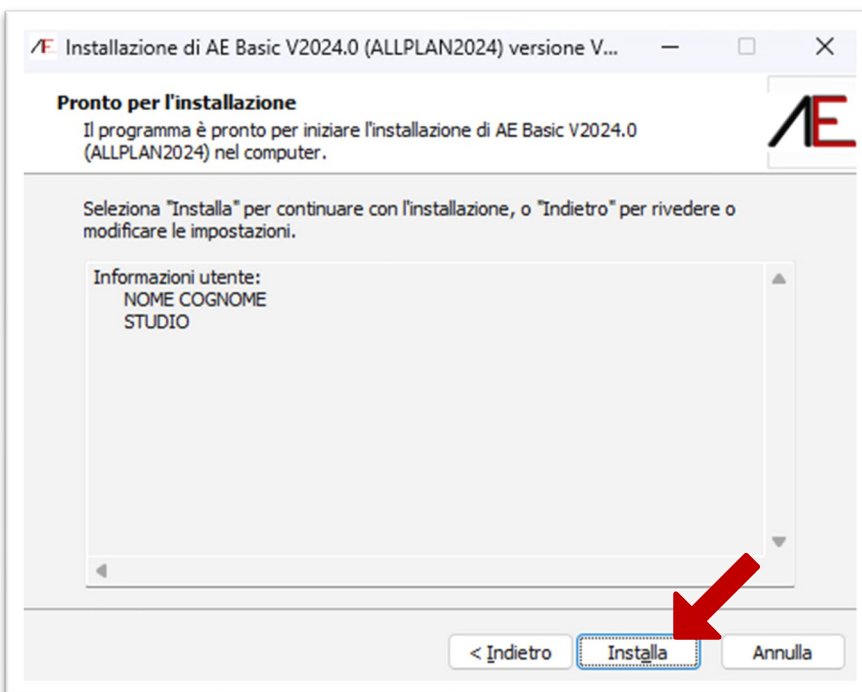


Leggere attentamente le condizioni d'uso: per procedere con l'installazione Accettarle e cliccare su Avanti.

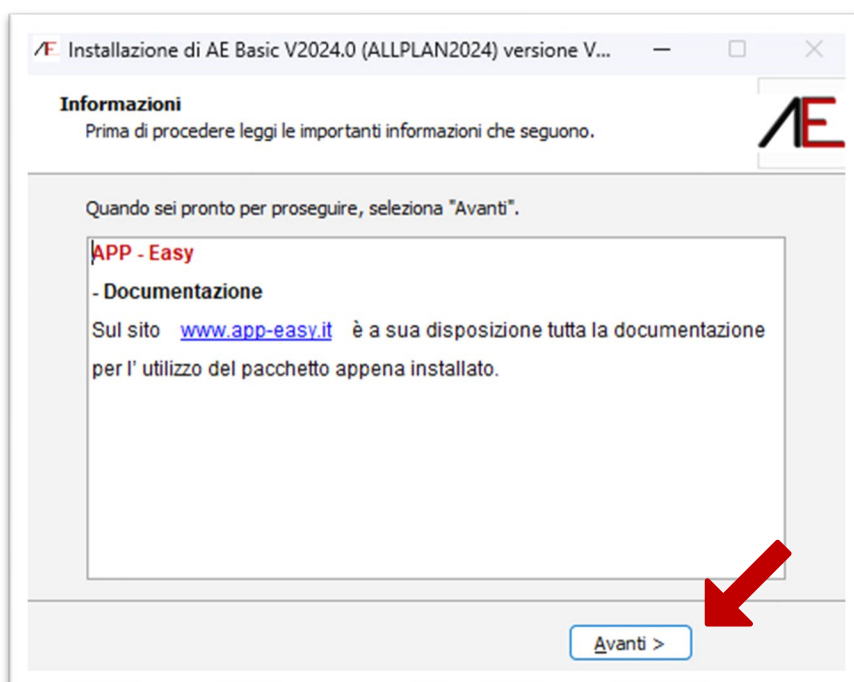
In caso di NON accettazione l'installazione sarà interrotta.



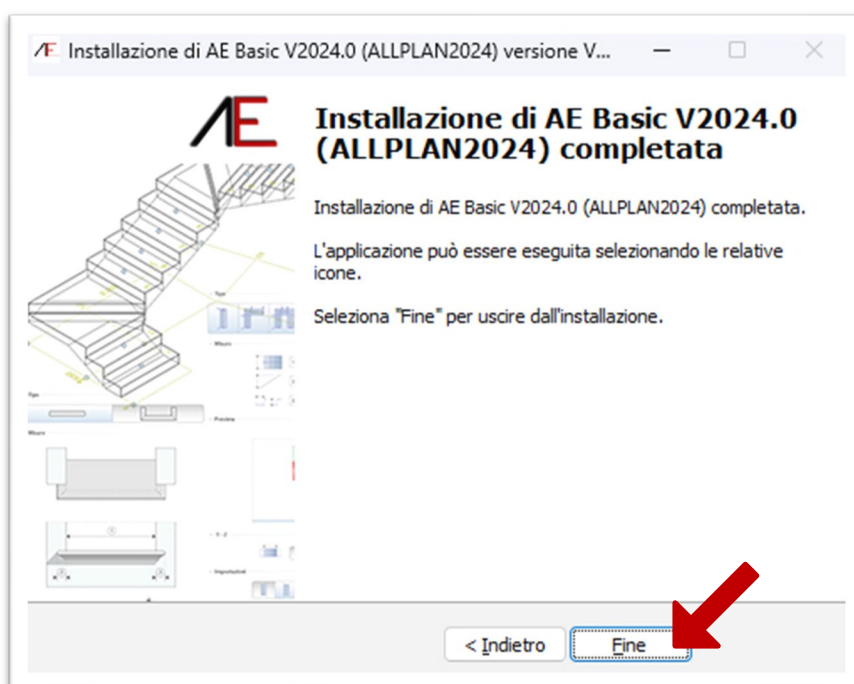
Digitare i dati richiesti e il Numero di serie (riportato sulla mail di conferma d'ordine) e cliccare su Avanti.



cliccare su Installa



cliccare su Avanti

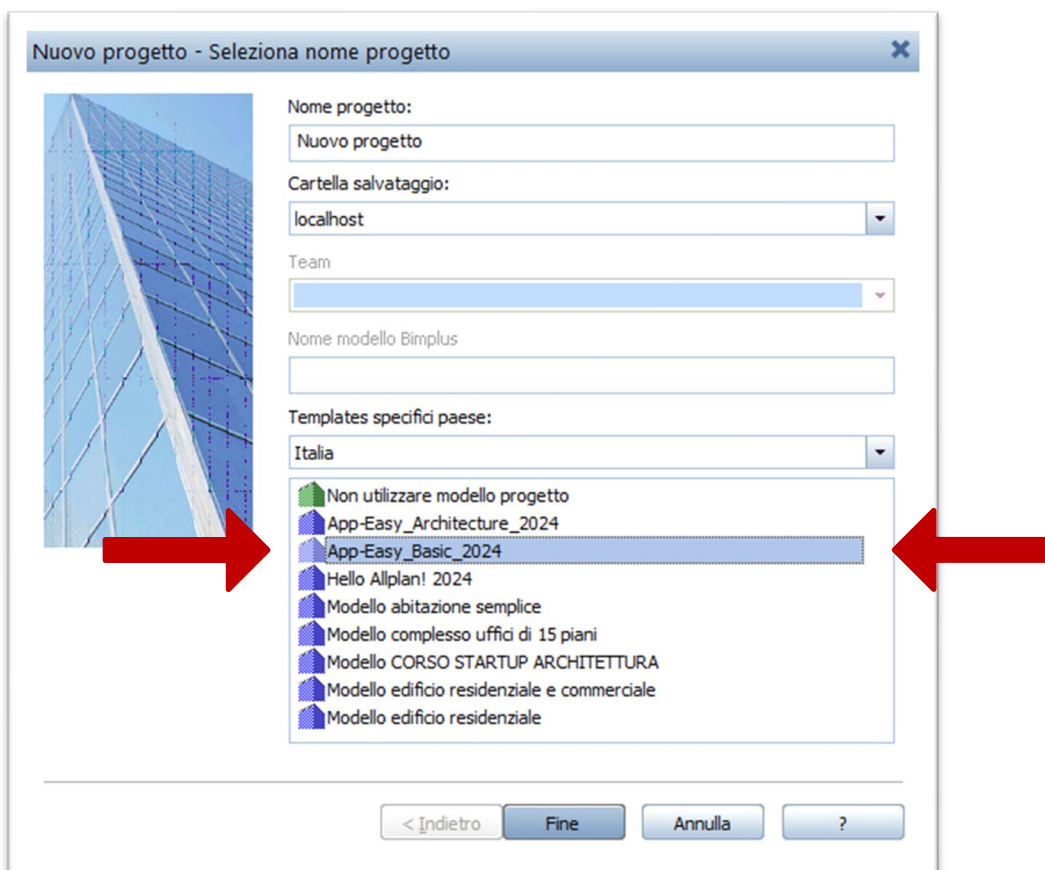


Modello Prototipo - Template

- NUOVO PROGETTO.

In **APP-Easy Basic 2024** sono state personalizzate le configurazioni dei LAYER, delle CAMPITURE (Tratteggi, Retini, Area Pixel e Stili Area), degli ASPETTI, e delle Risorse in generale.

Quando si crea un NUOVO PROGETTO si deve utilizzare il MODELLO/TEMPLATE come da figura seguente: solo in questo modo sarà possibile visualizzare correttamente i contenuti di APP-Easy all'interno di Allplan.



- PROGETTO ESISTENTE: Modifica Attributi.

Se desidera associare gli attributi di APP-Easy Basic 2024 ad un progetto esistente, potrà assegnarle attraverso le Proprietà del Progetto (Project Pilot). In questo caso saranno SOVRASCRITTE le impostazioni/configurazioni in USO.

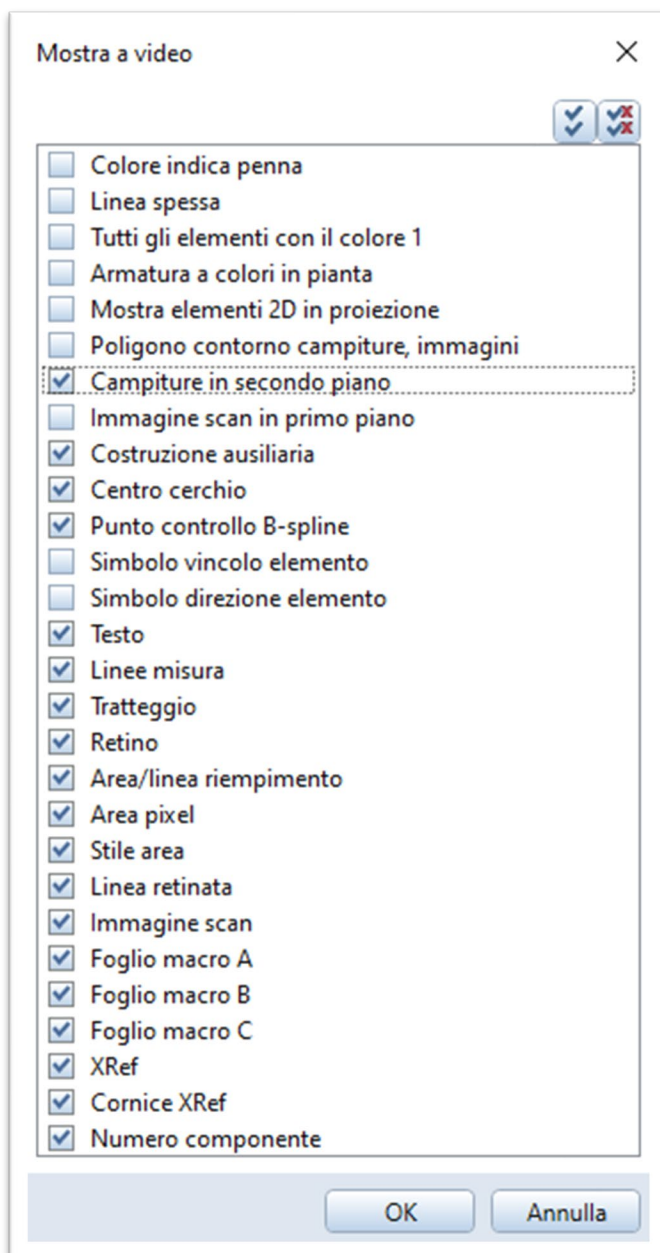
Le modifiche sono DEFINITIVE, pertanto **consigliamo sempre di fare una copia del progetto prima di associare le risorse di APP-Easy Basic 2024.**

Vedere documentazione sul sito www.app-easy.it

Mostra a Video

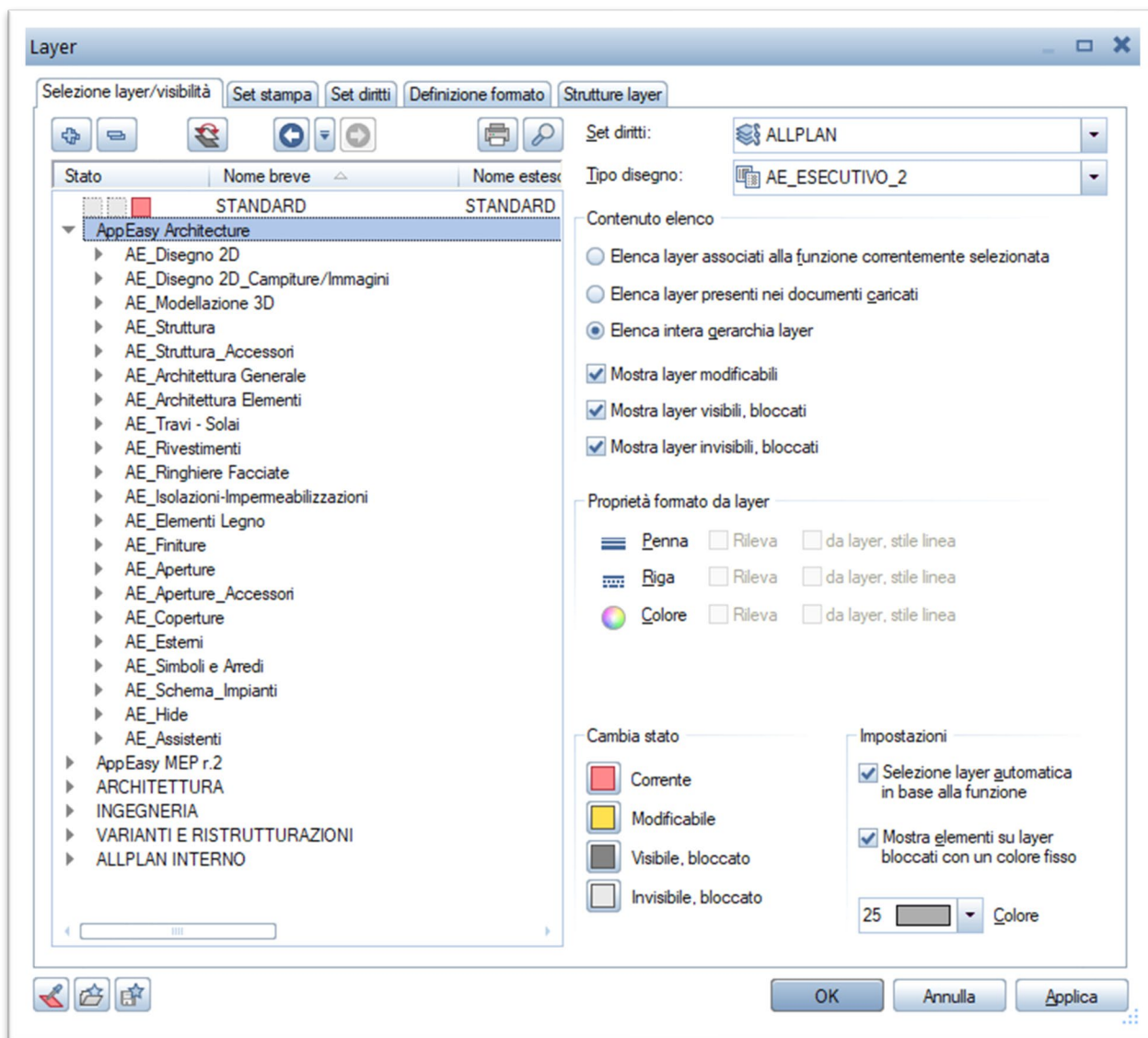
Per l'utilizzo dei contenuti di APP-Easy Basic 2024 si consiglia di configurare le opzioni di visualizzazione di Allplan nella seguente modalità:

Funzione: **MOSTRA a VIDEO**  .



Layer

Di seguito la struttura Layer personalizzata in APP-Easy Basic 2024.



Eventuali modifiche ai LAYER, apportate dall'utente in un PROGETTO con template **APP-Easy Basic 2024**, influenzeranno esclusivamente il progetto stesso ma non il template.

Assistenti

Gli Assistenti sono delle librerie di “funzioni grafiche” che l'utente può creare e personalizzare in base alle proprie esigenze. I contenuti degli Assistenti di APP-Easy Basic 2024 sono caratterizzati sia da elementi bidimensionali (linee, testi, quote, campiture) sia elementi tridimensionali (per es. elementi architettonici).



Come funzionano gli ASSISTENTI.

CLIC TASTO DX del mouse su un elemento contenuto nell'ASSISTENTE e optare per **Rileva**,

oppure

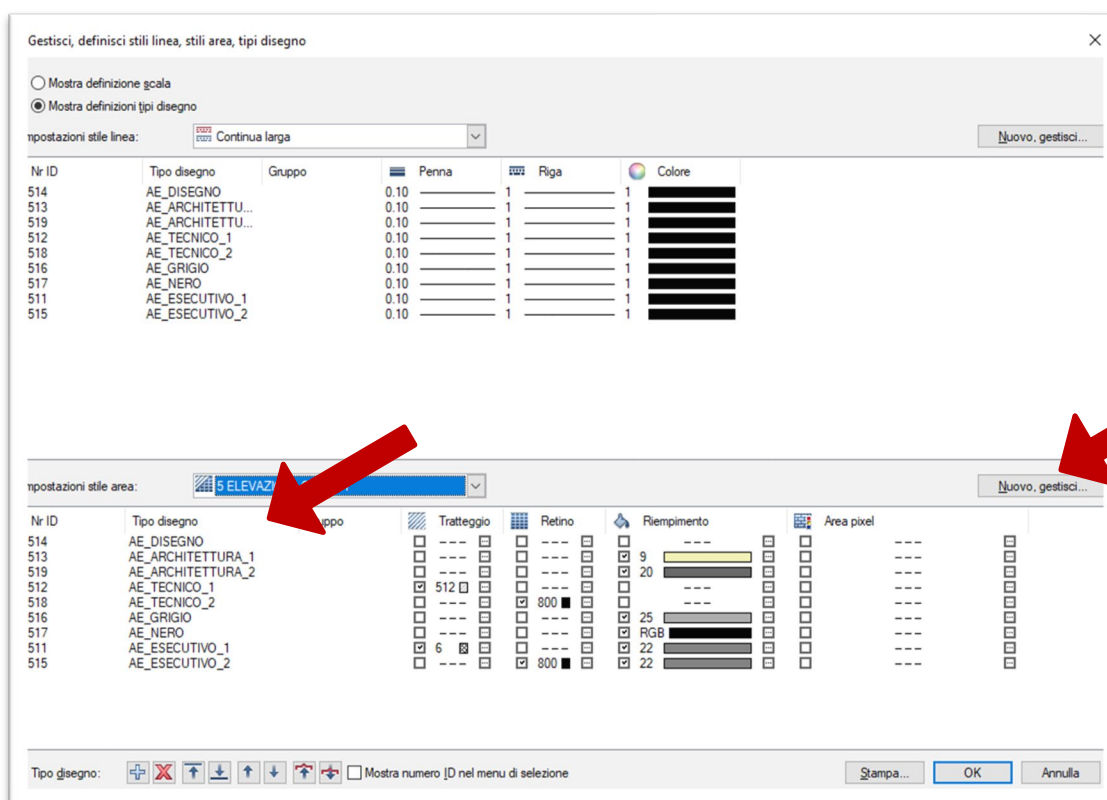
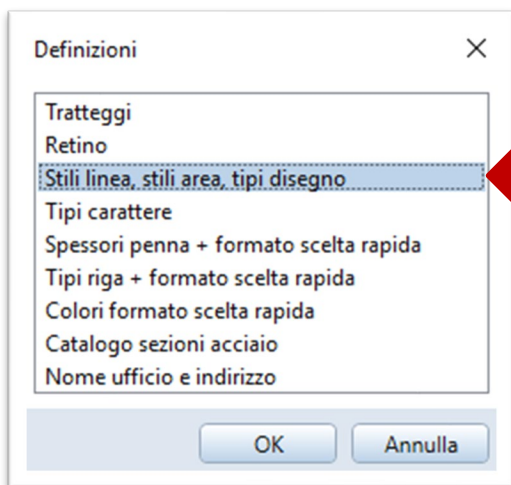
DOPPIO CLIC con il TASTO DX del mouse su un elemento contenuto nell'ASSISTENTE.

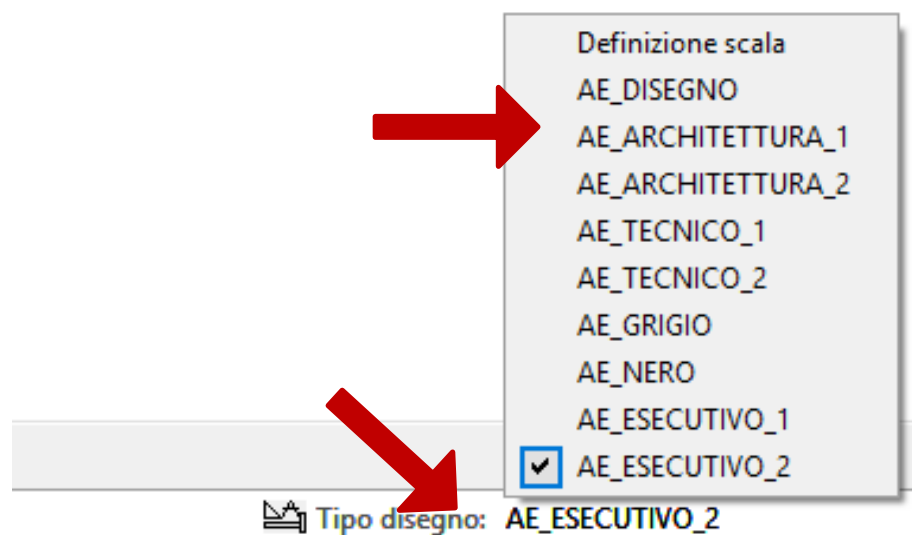
Viene attivata la funzione che ha generato quell'Elemento rilevandone tutte le Proprietà (che eventualmente possono ancora essere modificate).

Stili Area

Nel template di APP-Easy Basic 2024 sono stati personalizzati gli Stili Area e il Tipo Disegno,

Per visionare e/o modificare gli Stili Area accedere alla funzione STRUMENTI/DEFINIZIONI





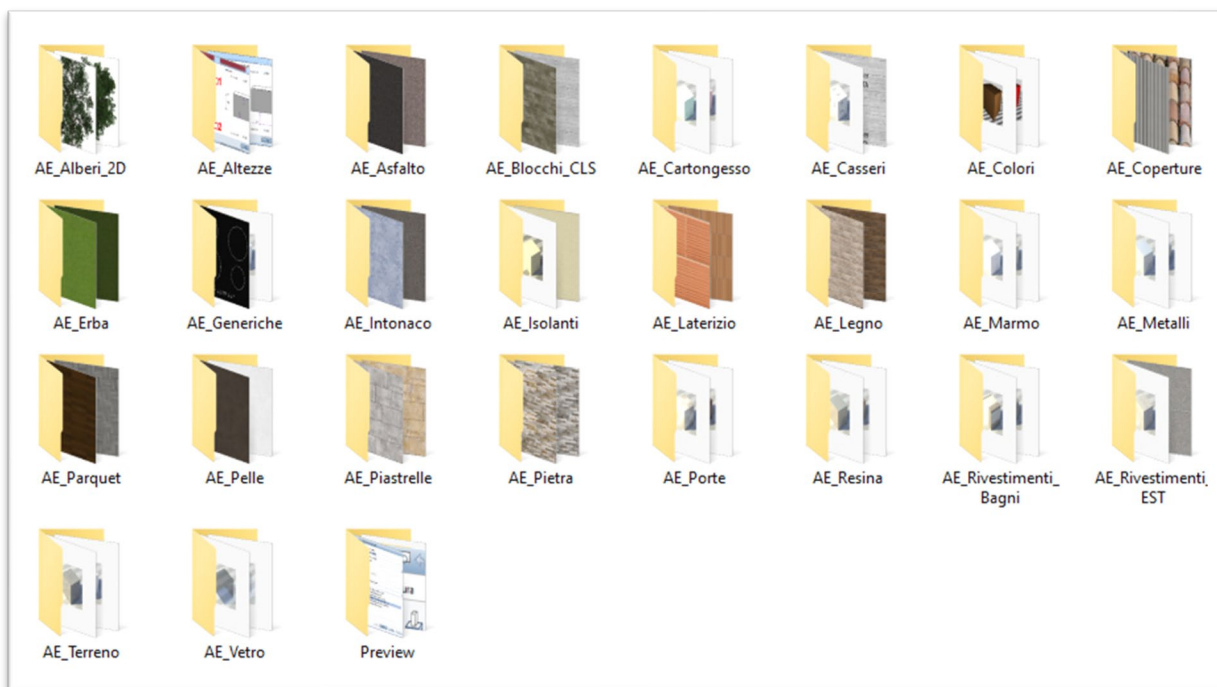
Eventuali modifiche agli STILI AREA e/o alle TIPOLOGIE di DISEGNO, apportate dall'utente in un PROGETTO con template **APP-Easy Basic 2024**, influenzeranno esclusivamente il progetto stesso ma non il template.

L'utente avrà la facoltà di modificare sia lo Stile Disegno che la tipologia di rappresentazione grafica attraverso gli appositi comandi di Allplan.

Aspetti personalizzati

Gli Aspetti (materiali grafici) sono installati nel percorso:

.....\Std\Design\AE_MATERIAL



IMPORTANTE

Si consiglia di NON creare e/o modificare Aspetti all'interno della cartella \Std\Design\AE_MATERIAL per evitare che successive installazioni di Update, Upgrade e/o reinstallazioni del pacchetto sovrascrivano eventuali personalizzazioni.

Informazioni condivisione Progetto contenente Smart Parts AE

Se si ha la necessità di condividere un Progetto con un Collega che NON utilizza gli ADD-on APP Easy, tutte le Smart Part programmate in APP-Easy Basic 2024 si potranno visualizzare ma NON modificare. Se si tenta la modifica o la sola visione della maschera delle Proprietà della Smart Part la stessa perderà anche la visualizzazione.

