



MEP r.2.2 for Allplan 2022/2023/2024

Procedura d'acquisto - Installazione - Informazioni

## Sommario

Note Generali	2
Registrazione al portale APP-Easy	3
Procedura di acquisto di APP-Easy MEP r.2	7
Installazione AE MEP r.2	13
AE MEP r.2 - Collaborazione	16

## Note Generali

I contenuti del presente documento potrebbero essere soggetti a variazioni.

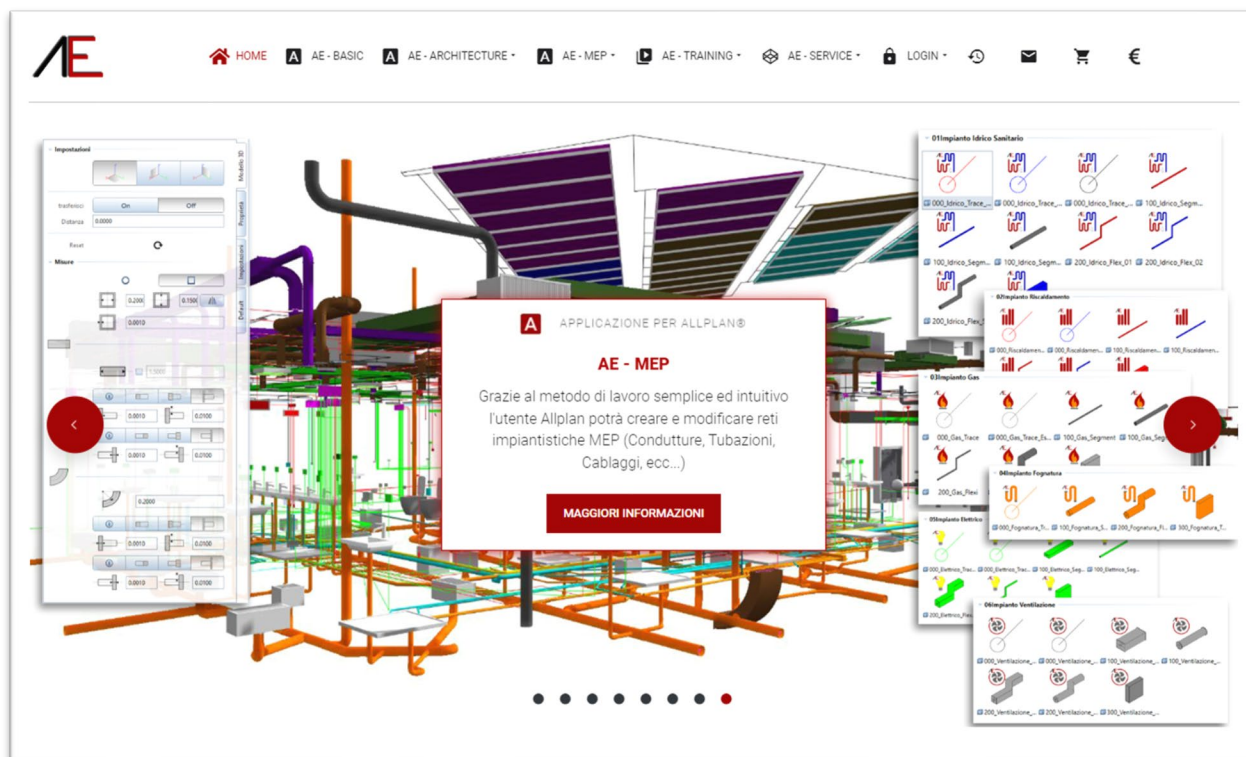
Si declina ogni responsabilità sull'accuratezza delle informazioni e dei risultati proposti.

La decisione se e come utilizzare le informazioni proposte è responsabilità diretta di chi le utilizza.

In ogni caso si applicano i termini e le condizioni di licenza d'uso dei pacchetti App-Easy.

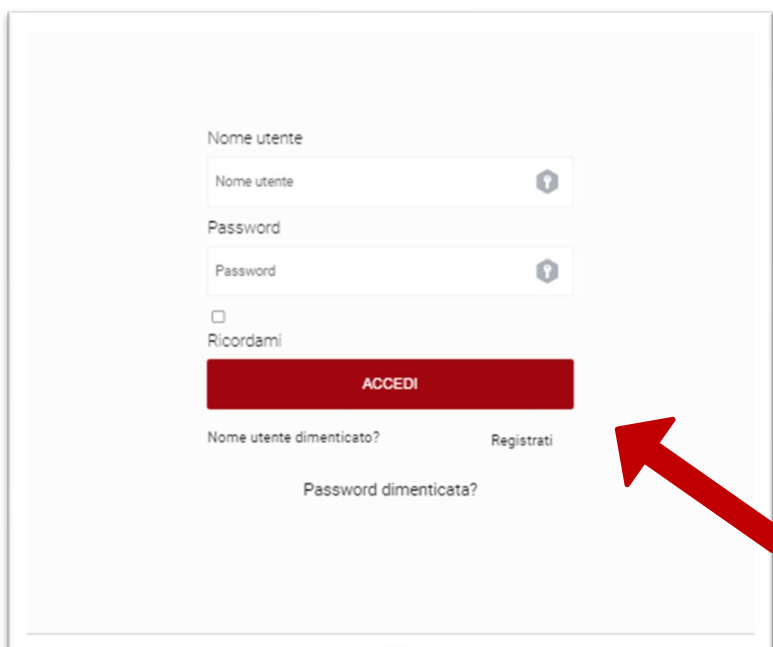
## Registrazione al portale APP-Easy

[www.app-easy.it](http://www.app-easy.it)



Attivare il menu **LOGIN**





Nome utente

Nome utente

Password

Password

☐ Ricordami

**ACCEDI**

Nome utente dimenticato?      Registrati

Password dimenticata?

Se **NON** è ancora registrato Cliccare su *Registrati adesso*.

Viene visualizzata la seguente maschera.

Compilare i campi riservati alla registrazione.

Quelli contrassegnati dall' \* sono obbligatori.

E-mail\*

Email di conferma\*

Password\*

Requisiti minimi - Caratteri: 12

?

Verifica password\*

Informazioni indirizzo

Tipo cliente\*

☒ Professionista | Società
☐ Privato

Nome\*

Cognome\*

Azienda

Indirizzo\*

C.A.P.\*

Città\*

Provincia\*

Nazione\*

Italy (Italia) ▼

Telefono

Partita IVA\*

Codice Fiscale\*

Codice SDI \*

\*Codice SDI | Se non è in suo possesso indicare: 0000000

E-mail PEC\*

Acconsento\*

☐ Trattamento dei dati personali - art. 13 del Regolamento UE 2016/679

I campi con il simbolo (\*) sono obbligatori.

Registrazione

Successivamente cliccare su *Registrazione*.

**1 - Se state acquistando un pacchetto saranno indispensabili anche i dati fiscali per l'emissione della fattura elettronica.**

APP Easy MEP r.2.2 – Procedura d'acquisto, Download - Installazione - Informazioni

Pag. 5

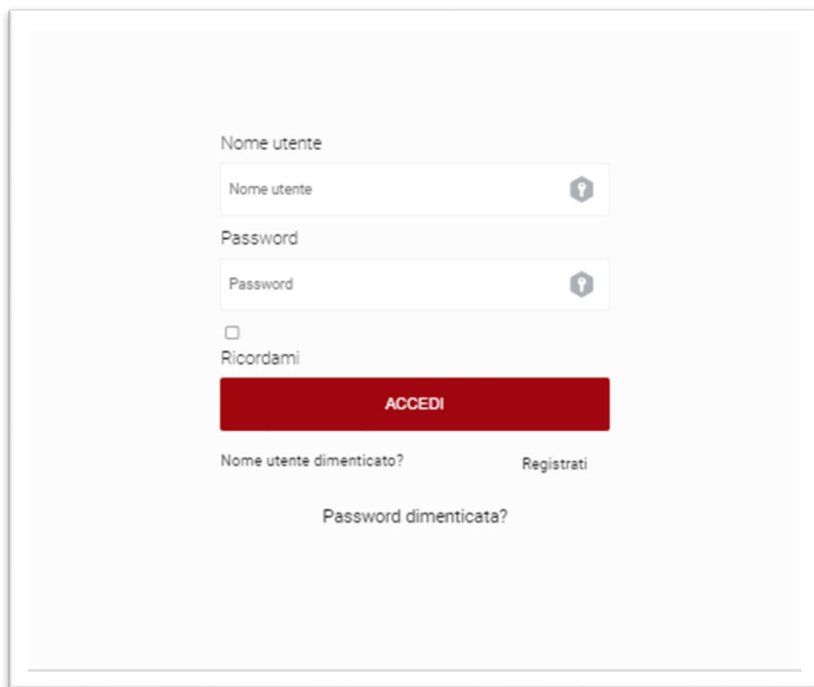
Successivamente cliccare su *REGISTRAZIONE*.



## Procedura di acquisto di APP-Easy MEP r.2.2

Sito di riferimento: [www.app-easy.it](http://www.app-easy.it)

Per procedere all'acquisto di AE Architecture bisogna aver effettuato l'accesso al sito.



The login form is centered on a light gray background. It contains the following elements from top to bottom:




















- A label "Nome utente" above a text input field.
- A label "Password" above a text input field.
- A checkbox labeled "Ricordami".
- A large red button with the text "ACCEDI" in white.
- Two links: "Nome utente dimenticato?" and "Registrati".
- A link: "Password dimenticata?".

Digitare **Nome Utente** e **Password** e cliccare su *Accedi*.

Cliccare sull'icona in alto a destra €






AE - BASIC	AE - ARCHITECTURE	AE - MEP	AE - TRAINING
<p><del>€ 200,00</del> € 150,00</p> <p><b>NUOVA LICENZA</b></p> <p><u>PREZZO IVA ESCLUSA</u></p> <p> <b>ACQUISTA ORA</b></p> <p> <a href="#">UPGRADE   RICHIEDI INFORMAZIONI</a></p> <p> CONTENUTI   AE - BASIC 20xx</p> <p> AE - BASIC VS AE - ARCHITECTURE</p> <p> DOWNLOAD - INSTALLAZIONE</p> <p> GRATUITO per IL CLIENTE ALLPLAN Italia con contratto SERVICEPLUS</p> <p> IL PRODOTTO AE - BASIC È GIÀ CONTENUTO IN AE - ARCHITECTURE</p> <p><b>LICENZA STUDIO:</b> AE - BASIC r.20 XX</p> <p>Il pacchetto può essere installato su tutte le postazioni Allplan in possesso del Cliente.</p> <p>Sarà fornito il <b>SETUP</b> delle ultime TRE versioni di Allplan ed il CODICE SERIALE della licenza d'uso.</p>	<p><del>€ 600,00</del> € 590,00</p> <p><b>NUOVA LICENZA</b></p> <p><u>PREZZO IVA ESCLUSA</u></p> <p> <b>ACQUISTA ORA</b></p> <p> <a href="#">UPGRADE   RICHIEDI INFORMAZIONI</a></p> <p> CONTENUTI   AE - ARCHITECTURE 20xx</p> <p> NOVITÀ   AE - ARCHITECTURE 20xx</p> <p> DOWNLOAD - INSTALLAZIONE 20xx</p> <p> GRATUITO per IL CLIENTE ALLPLAN Italia con contratto SERVICEPLUS</p> <p><b>LICENZA STUDIO:</b> AE - ARCHITECTURE r.20 XX</p> <p>Il pacchetto può essere installato su tutte le postazioni Allplan in possesso del Cliente.</p> <p>Sarà fornito il <b>SETUP</b> delle ultime TRE versioni di Allplan ed il CODICE SERIALE della licenza d'uso.</p>	<p><del>€ 600,00</del> € 590,00</p> <p><b>NUOVA LICENZA</b></p> <p><u>PREZZO IVA ESCLUSA</u></p> <p> <b>ACQUISTA ORA</b></p> <p> <a href="#">UPGRADE   RICHIEDI INFORMAZIONI</a></p> <p> CONTENUTI   AE - MEP R2.1</p> <p> DOWNLOAD - INSTALLAZIONE</p> <p><b>LICENZA STUDIO:</b> AE - MEP r.2.1</p> <p>Il pacchetto può essere installato su tutte le postazioni Allplan in possesso del Cliente.</p> <p>Sarà fornito il <b>SETUP</b> delle ultime TRE versioni di Allplan ed il CODICE SERIALE della licenza d'uso.</p>	<p>€ 189,00</p> <p><b>NUOVA LICENZA</b></p> <p><u>PREZZO IVA ESCLUSA</u></p> <p> <b>ACQUISTA ORA</b></p> <p> <a href="#">RINNOVO DELLA SUBSCRIPTION</a></p> <p><input checked="" type="checkbox"/> ABBONAMENTO IN STREAMING PER 12 MESI</p> <p><input checked="" type="checkbox"/> ACCESSO A TUTTI I CONTENUTI PER 12 MESI</p> <p><input checked="" type="checkbox"/> AGGIORNAMENTI / NUOVI CONTENUTI</p> <p><b>LICENZA STUDIO:</b> AE - TRAINING</p> <p>Accesso contemporaneo per i collaboratori interni allo Studio con il medesimo utente.</p> <p>Se l'abbonamento è stato sottoscritto con ALLPLAN Italia srl, i 12 mesi saranno conteggiati dalla data del contratto.</p>

Optare per **AE\_MEP**

Vai alla Cassa



[HOME](#)
[AE - ARCHITECTURE](#)
[AE - MEP](#)
[AE - TRAINING](#)
[CONTATTI](#)
[LOGIN](#)
[CARRELLO](#)

### Dati per la fatturazione

Italy

+ NUOVO

1

Nome	Prezzo unitario	Quantità prodotto	Prezzo totale
AE - MEP r.2 (Full Version)	590,00 €	1	590,00 €
Totale Parziale			590,00 €
I.V.A.			129,80 €
Totale			719,80 €

Bonifico Bancario

I Dati Bancari per eseguire il Bonifico saranno INVIATI VIA E-MAIL.

Codice di sconto

AGGIUNGERE

2

Termini e Condizioni d'uso\*
☐ ACCETTO

3

IVACY - Articoli "4.a, 4.b, 4.c",\*
☐ ACCONSENTO

4

PRIVACY - Articolo "4.d",\*
☐ ACCONSENTO
☐ NON ACCONSENTO

5

Hai scelto di pagare con: **Bonifico Bancario**

CONFERMA

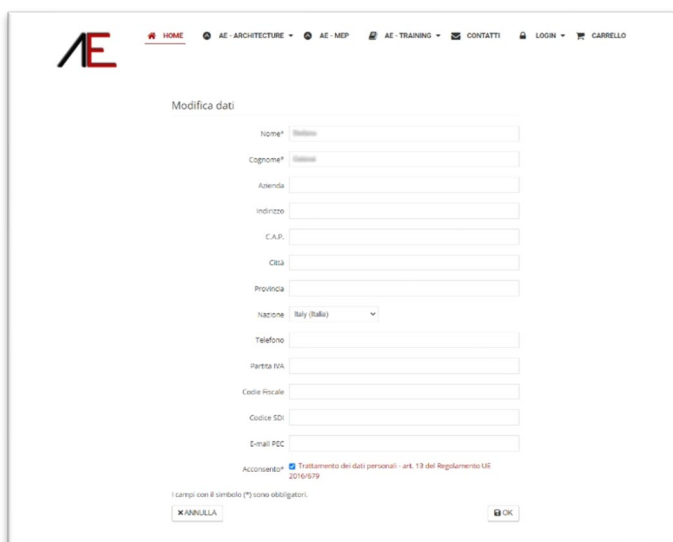
ALLPLAN

PREMIUM PARTNER

2020 APP-EASY. Tutti i diritti sono riservati. AREG snc di Galassi Stefano & C. - P.IVA 07652460960

## 1- Verificare i dati di fatturazione

**Nota bene: per poter emettere regolare fattura elettronica compilare tutti i campi.**



Modifica dati

Nome\*

Cognome\*

Azienda

Indirizzo

C.A.P.

Città

Provincia

Nazione

Telefono

Partita IVA

Codice Fiscale

Codice SDI

E-mail PEC

Accordo al ☒ Trattamento dei dati personali - art. 13 del Regolamento UE 2016/679


I campi con il simbolo (\*) sono obbligatori.

## 2- Leggere attentamente le condizioni d'Uso

## 3- Leggere attentamente le condizioni della Policy Privacy in particolare art 4a,4b,4c

## 4- Leggere attentamente le condizioni della Policy Privacy in particolare art 4d

## 5- CONFERMA



AE

HOME AE - ARCHITECTURE AE - MEP AE - TRAINING CONTATTI LOGIN CARRELLO

Ordine Completato.  
Riceverà a breve un e-mail con ulteriori indicazioni.

Grazie!

**ALLPLAN**  
PREMIUM PARTNER

2020 APP-EASY. Tutti i diritti sono riservati. AREG snc di Galassi Stefano & C. - P.IVA 07652460960

Riceverà una mail che conferma la creazione dell'Ordine

Abbiamo il piacere di confermare la creazione del vostro ordine **E2Z6Y43** su <https://www.app-easy.it/> il giorno 2021-04-06 alle ore 16:25

**Buongiorno App-Easy Staff,**

Grazie per acquistato presso <https://www.app-easy.it/>.

**Indirizzo per la fatturazione**

[Redacted Address]

Italy

## RIEPILOGO ORDINE

Nome	Prezzo unitario	Quantità	Totale
AE - MEP r.2 (Full Version)	590,00 €	1	590,00 €
<b>Totale Parziale</b>	590,00 €		
<b>Totale ordine senza I.V.A.</b>	590,00 €		
<b>Totale ordine con I.V.A.</b>	719,80 €		

**Metodo di pagamento :** Bonifico Bancario

**DET\_PAG**

**PRIVACY -** Informativa ai sensi dell'art. 13 del Regolamento (UE) n. 679/2016 ("GDPR")

**PRIVACY -** Articoli "4.a, 4.b, 4.c" : **ACCONSENTO**

**PRIVACY -** Articolo "4.d" : **ACCONSENTO**

**Termini e Condizioni d'uso :** **ACCETTO**


Grazie ancora per avere acquistato presso <https://www.app-easy.it/>.

Cordiali Saluti

APP - EASY Staff


## IMPORTANTE

- ✓ Al termine della procedura di acquisto dal sito [www.app-easy.it](https://www.app-easy.it/), saranno verificati i dati di fatturazione e se non completi verranno richieste le necessarie integrazioni\*.
- ✓ Sarà inviata una e-mail con riportati i DATI BANCARI per eseguire il PAGAMENTO tramite Bonifico Bancario\*\*.
- ✓ Al ricevimento del pagamento sarà confermato l'ordine e le sarà inviata una ulteriore e-mail riportante il link al download del setup ed il suo codice seriale univoco del pacchetto App-Easy MEP.

**Buongiorno** 

Grazie per acquistato presso <https://www.app-easy.it/>.

**Indirizzo per la fatturazione**



**RIEPILOGO ORDINE**

Nome	Prezzo unitario	Quantità	Totale
AE - MEP r.2 (Full Version)			
<a href="#">AE MEP r.2 (ALLPLAN2021)</a>	590,00 €	1	590,00 €
<a href="#">AE MEP r.2 (ALLPLAN2020)</a>			
<b>Totale Parziale</b>	590,00 €		
<b>Totale ordine senza I.V.A.</b>	590,00 €		
<b>Totale ordine con I.V.A.</b>	719,80 €		


**Metodo di pagamento :** Bonifico Bancario

**PRIVACY - Informativa ai sensi dell'art. 13 del Regolamento (UE) n. 679/2016 ("GDPR")**

**PRIVACY - Articoli "4.a, 4.b, 4.c" : ACCONSENTO**

**PRIVACY - Articolo "4.d" : ACCONSENTO**

**Termini e Condizioni d'uso : ACCONSENTO**

Dati Seriali	In allegato al prodotto
	AE - MEP r.2 (Full Version)

Grazie ancora per avere acquistato presso <https://www.app-easy.it/>.

Cordiali Saluti

APP - EASY Staff

a- Eseguire il **download** del **setup** desiderato (Allplan 2022 o Allplan 2023 o Allplan 2024).

b- Annotarsi il **codice seriale** che sarà richiesto in fase di installazione.

✓ Seguirà regolare Fattura Elettronica e copia di cortesia

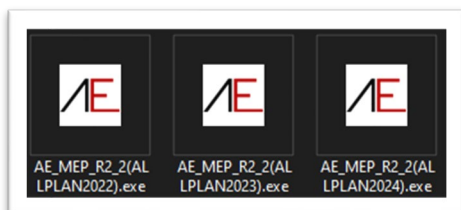
\* Nel caso, decorsi 5 (CINQUE) giorni lavorativi dalla richiesta dei DATI di FATTURAZIONE, non fosse data risposta, l'ordine verrà annullato.

\*\* I dati Bancari per eseguire il pagamento saranno inviati esclusivamente quando saranno pervenuti TUTTI i dati di FATTURAZIONE.

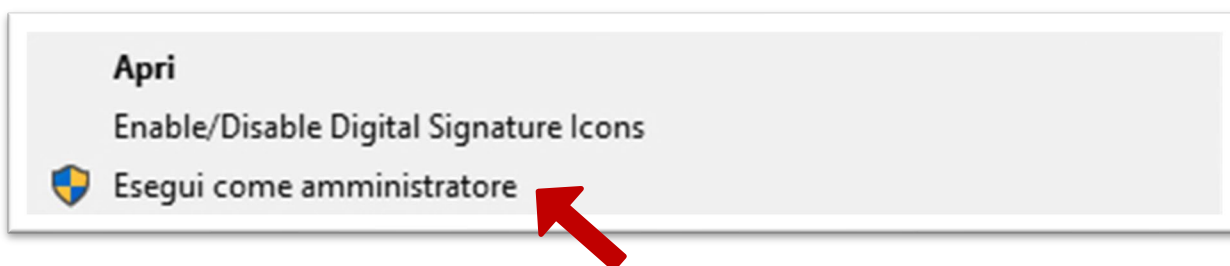
## Installazione AE MEP r.2.2

Di seguito la procedura di installazione. Eseguito il download del setup, procedere come segue:

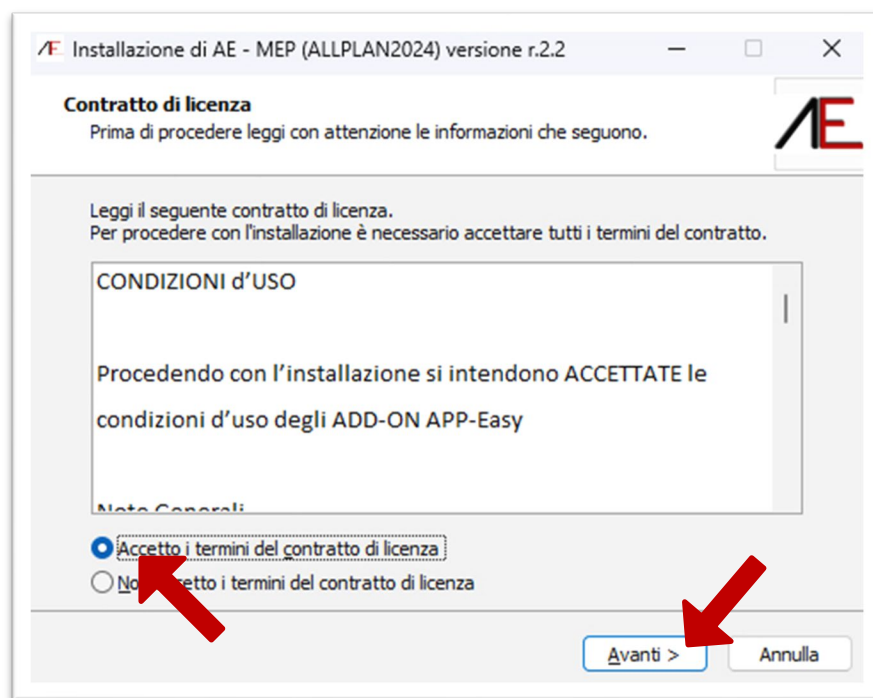
**CHIUDERE l'applicazione ALLPLAN**



Tasto DX del mouse sul file di SETUP idoneo alla versione di Allplan installata ed optare per *Esegui come Amministratore*

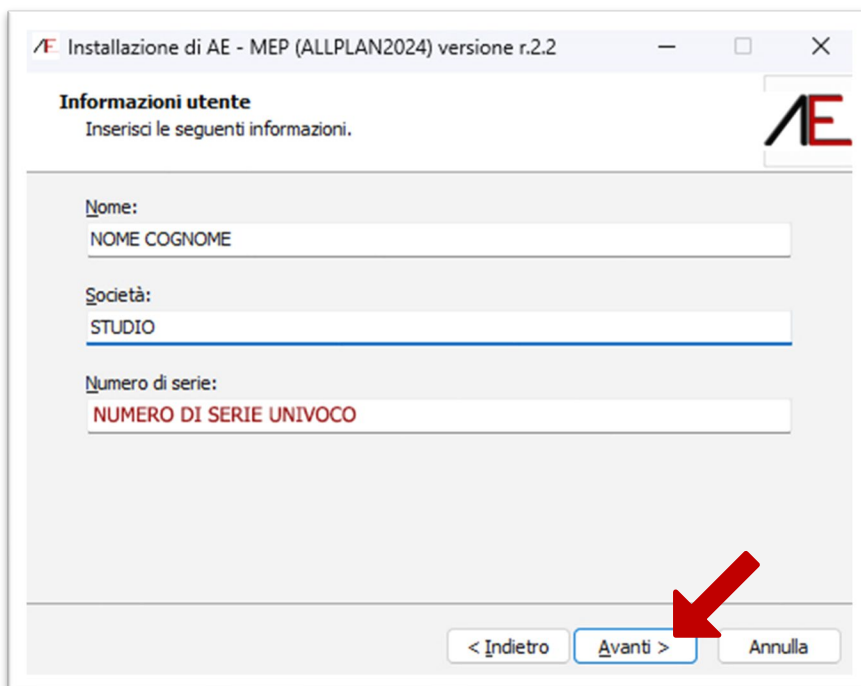


Alla successiva richiesta del Sistema Operativo confermare con **SI**

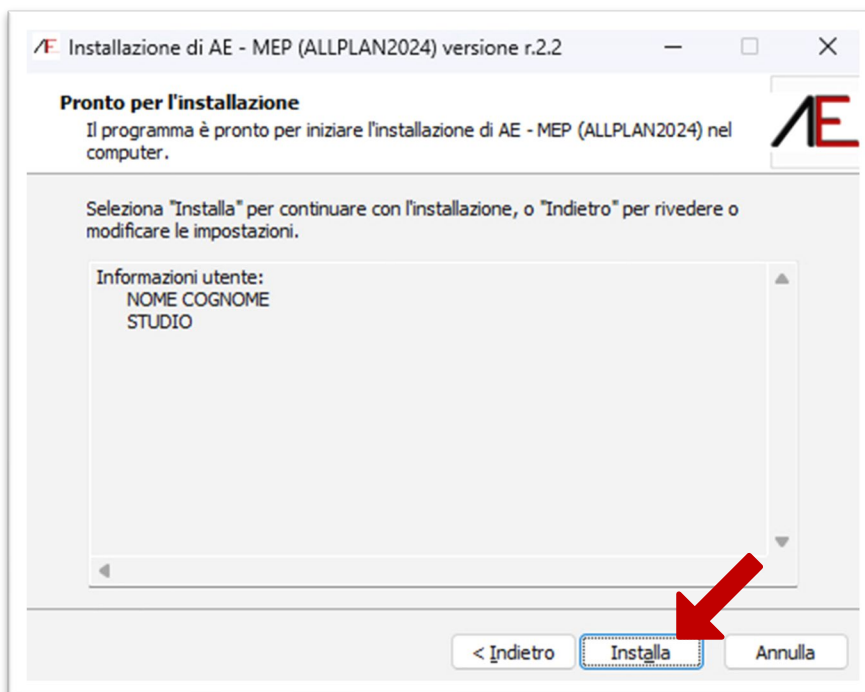


**Leggere attentamente le condizioni d'uso:** per procedere con l'installazione Accettarle e cliccare su Avanti.

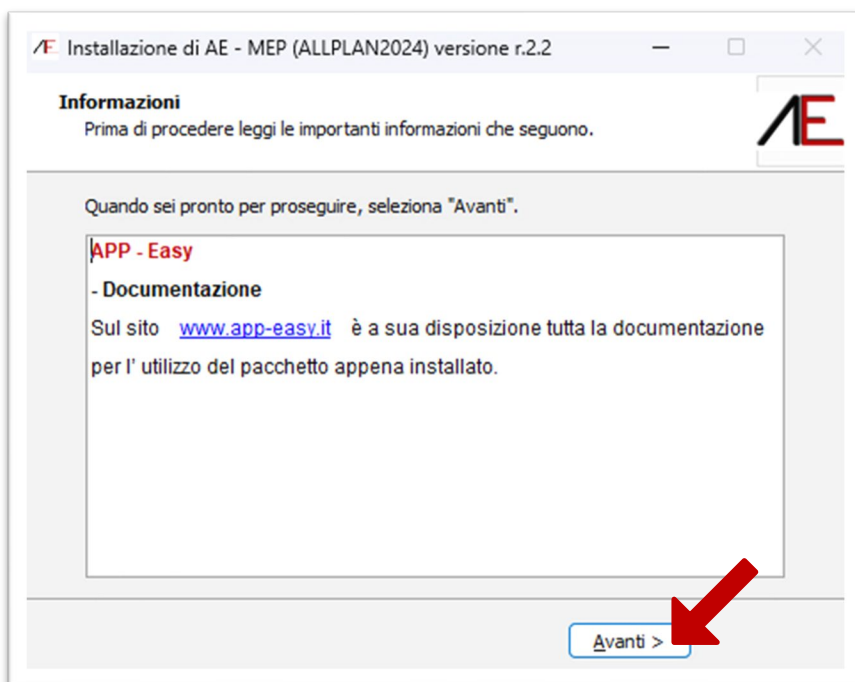
In caso di NON accettazione l'installazione sarà interrotta.



Digitare i dati richiesti e il Numero di serie (riportato sulla mail di conferma d'ordine) e cliccare su Avanti.



cliccare su Installa



cliccare su Avanti





## **AE MEP r.2.2 - Collaborazione**

Se utilizza APP-Easy MEP r.2.2 e si ha la necessità di condividere un Progetto con un Collega che NON lo utilizza, tutte le Smart Part programmate in APP-Easy MEP r.2.2 si potranno visualizzare ma NON modificare. Se si tenta la modifica o la sola visione della maschera delle Proprietà della Smart Part la stessa perderà anche la visualizzazione.

